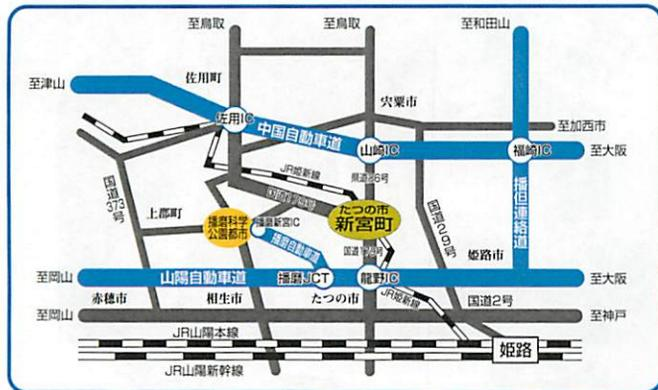


播磨新宮 ガイドマップ

新宮町への交通のご案内



●JRご利用の場合


山陽本線、新幹線姫路駅より、姫新線乗り換え(31分)播磨新宮駅下車

●バスご利用の場合

JR網干駅より、神姫バス(34分)新宮東口下車

●お車ご利用の場合

- ◎中国自動車道(山崎IC)より南下(11km)
- ◎山陽自動車道(龍野IC)より北上(9km)
- ◎播磨自動車道(播磨新宮IC)より東方へ(15km)
- ◎神戸・大阪方面より、竜野太子バイパス福田IC～国道179号北上(姫路より25分)



兵庫県たつの市新宮町

HARIMA SHINGU

●お問合せは…

たつの市観光協会 新宮支部

兵庫県たつの市新宮町宮内16番地
(たつの市新宮総合支所内)

TEL (0791) 75-0251 FAX (0791) 75-0264

悠久の時の流れに、 遊びませんか。

栗栖池

新宮町の秘境栗栖池は、栗栖川の支流の源。周田3,000メートルの池は自然が奏でる静寂につつまれています。

新宮宮内遺跡 ※国指定史跡
縄文時代から平安時代までの集落遺跡で、弥生時代中期にもっとも栄えました。多数の竪穴住居や堀立柱建物、円形や方形のお墓、並行する大溝群が発見され、県内最多の分銅形土製品が出土しています。



香山城跡

香山集落の山麓にある香山氏の居城で、羽柴秀吉の命を受けた黒田孝高の攻撃により落城しました。今も戦国の世の郭跡や石垣、堀跡等が多数残っています。



城山城跡

城山の急峻な山頂付近(標高458m)は、中世250年にわたって播磨を支配してきた赤松一族が重要な拠点として城山城を築いたところで、嘉吉の乱の舞台となったところです。



輪袈裟の清水

かつての因幡街道が通過する芝田集落の南には小さな石橋があり、大師立像と不動尊が祭られています。街道筋を行き来した旅人たちが濡いたのどを潤していました。



鳥岩と重ね岩

新田山(西山公園)の山上にあるこれらの岩は『播磨国風土記』に記された「天から落ちた二つの石」を指すとされています。今も「万灯」の行事が8月に行われています。



味の風情

●新宮の特産品/お土産品



- ◎手延べそうめん 「揖保乃糸」
- ◎鮎料理
- ◎鮎の飴煮
- ◎佃煮
- ◎鮎もなか
- ◎大福餅
- ◎饅頭

宿泊施設



東山公園の中、野鳥の声を庭で聞く。ゆとりと、くつろぎを豊かにとりいれた山あいの宿。

<http://www.shinguso.com/>



たつの市新宮町新宮 1093
TEL.0791-75-0401

たつの市の観光情報



●公式観光アプリ

たつの市の観光情報については公式観光アプリケーションソフト「トコたつウォーク」でスマートフォンからご覧いただけます。



たつの市観光アプリは、こちらからダウンロードできます。

または、APP Store・playストアから「トコたつウォーク」で「検索」してダウンロード。

●碑巡り <http://www.akatonboso.com/abouttatsuno/ishibumi/>

新宮町内のイベント

- 1月 新春登山会・とんど
- 2月 天満神社祭・厄除祭
- 3月 しんぐう楽市楽座(特産品展)
- 4月 東山公園つつじまつり
オープンガーデンinしんぐう
- 6月 あじさい祭り・ホテル観賞
- 7月 納涼ふれあいまつり&花火大会
- 8月 万灯・盆踊り
- 9月 観月の夕
- 10月 秋祭り
- 11月 東山公園もみじまつり
城山登山会
- 12月 新宮マラソン大会



オープンガーデンinしんぐう



しんぐう楽市楽座(特産品展)



しんぐう楽市楽座
(ご当地キャラ大集合)



納涼ふれあいまつり&花火大会



東山公園もみじまつり

越部禅尼の墓 ※市指定史跡 (てんかさん)

越部禅尼は、藤原俊成卿の孫で、歌聖といわれた藤原定家の姪にもあたります。薄幸の歌人としてこの地に隠棲し、知恵の神様として今も敬われています。



磨崖仏 ※県指定史跡

鶴崎山の断崖に彫られた地藏菩薩像で、昔から「いぼ神さん」と敬われています。南北朝時代の作(文和2年銘)で、銘のある磨崖仏としては西播磨で最古となる優れた石仏です。

天満神社 ※国指定建造物

赤松氏が城山城の鬼門を護る寺として城禅寺を創建。やがて嘉吉の乱により消失しました。再建された社殿(一間社流造)は、当時の建築様式を伝えています。



屏風岩 ※国指定天然記念物

鶴崎山の頂から直接揖保川の流れに入り込むこの岩は、切り立った岩層が大きな屏風を立てたように見えます。明治27年巨智部博士によって発表されました。



姥塚古墳 ※県指定史跡

吉島古墳 ※国指定史跡

吉島の丘陵尾根に所在する前方後円墳で、墳丘の全長は約30mあり、3世紀半ばに築造された、日本最古級の古墳として知られています。



西播磨県立自然公園内
東山公園

心、豊かな自然が身近に…

HARIMA SHINGU イラストマップ

播磨新宮みてある記



2 大型放射光施設 Spring-8



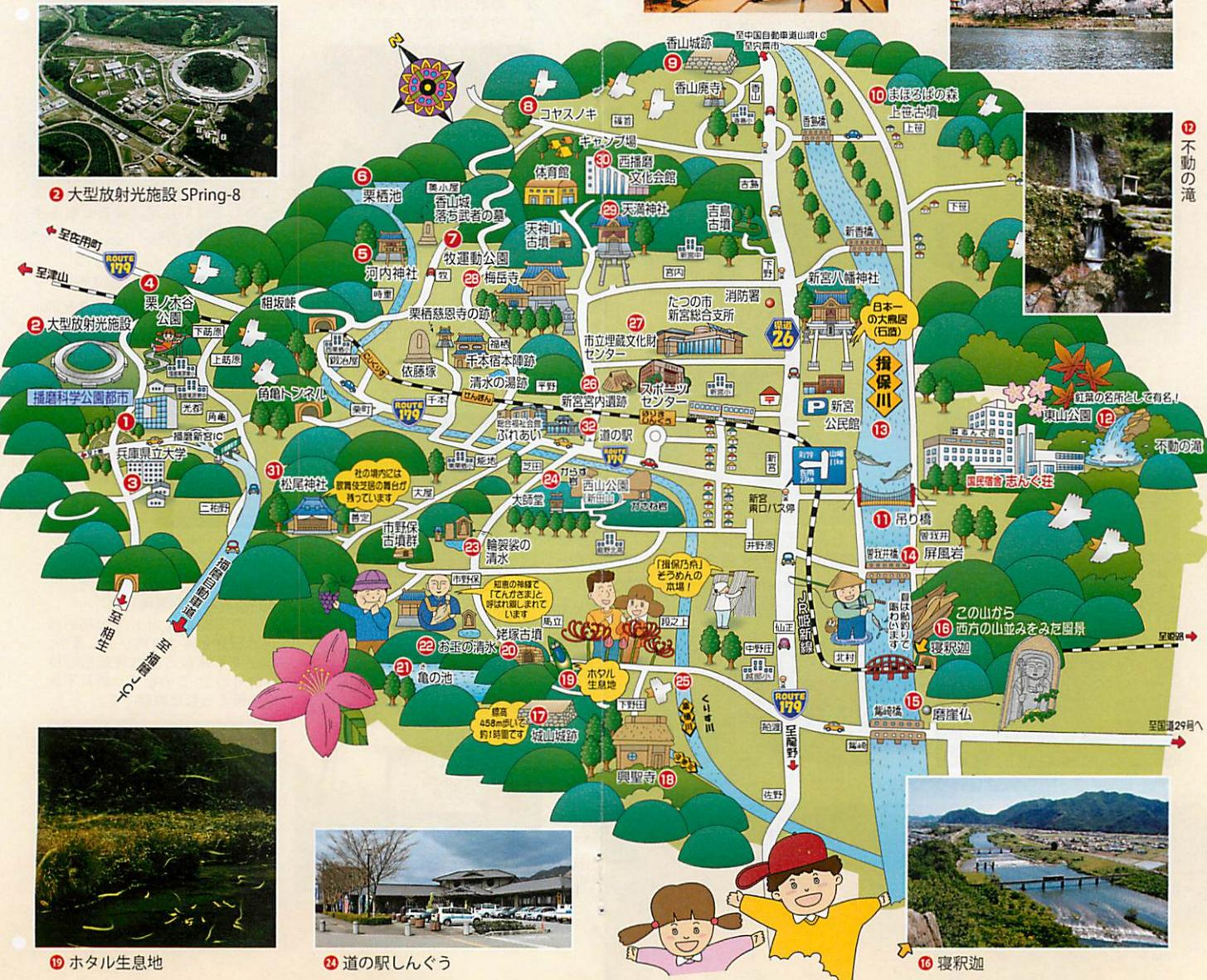
5 河内神社(獅子舞)



12 東山公園




12 不動の滝



19 ホテル生息地



24 道の駅しんぐう



16 寝釈迦

- 1 播磨科学公園都市
- 2 大型放射光施設
- 3 兵庫県立大学
- 4 栗ノ木谷公園
- 5 河内神社(獅子舞)
- 6 栗栖池

- 7 牧運動公園
- 8 コヤスノキ
- 9 香山城跡
- 10 まほろぼの森
- 11 吊り橋(東山公園橋)
- 12 東山公園

- 13 揖保川(鮎)
- 14 屏風岩
- 15 栗崖仏
- 16 寝釈迦

- 17 城山城跡
- 18 興聖寺
- 19 ホテル生息地
- 20 姥塚古墳
- 21 亀の池
- 22 お玉の清水

- 23 輪袈裟の清水
- 24 西山公園(新田山)
- 25 栗栖川
- 26 新宮宮内遺跡
- 27 市立埋蔵文化財センター
- 28 梅岳寺

- 29 天満神社
- 30 県立西播磨文化会館
- 31 松尾神社
- 32 道の駅しんぐう